

# ಕೋವಿಡ್-19

ಮಾರಾಟ ಮಾಡಲಾದ ನಿಗದಿತ ಔಷಧಿಗಳ ವರದಿ

ಔಷದಾಯಿಗಳಿಂದ ಮಾಹಿತಿ ಸಂಗ್ರಹ ವಿಧಾನ

30-04-2020



# ಪಿರೀಕೆ

- ❖ ಈ ತಂತ್ರಾಂಶವು ದತ್ತಾಂಶವನ್ನು ಜನಸಮೂಹದ ಮೂಲದಿಂದ ಮಾಹಿತಿ ಸಂಗ್ರಹಿಸುವ ಸಾಧನವಾಗಿದೆ, ಇದು ಕರ್ನಾಟಕದ ಔಷಧಾಲಯಗಳಿಂದ ತ್ವರಿತವಾಗಿ ಮಾಹಿತಿಯನ್ನು ಸೆರೆಹಿಡಿಯಲು ಸಹಕಾರಿಯಾಗಿದೆ.
- ❖ ಈ ಜಾಲತಾಣವು ಔಷಧಾಲಯಗಳಲ್ಲಿ ಈ ಕೆಳಗಿನ ರೋಗ ಲಕ್ಷಣಗಳಿಗೆ ಔಷಧಿಯನ್ನು ಖರೀದಿಸಿದ ವ್ಯಕ್ತಿಯ ಹೆಸರು ಮತ್ತು ದೂರವಾಣಿ ಸಂಖ್ಯೆಗಳನ್ನು ಪಡೆಯುವ ವಿಧಾನವಾಗಿದೆ.
- ❖ ಜ್ವರ - fever
- ❖ ಕೆಮ್ಮು - cough
- ❖ ಅಲರ್ಜಿ -Allergy
- ❖ SARI/ILI



**ಹಂತ 1: ಜಾಲತಾಣಕ್ಕೆ ಪ್ರವೇಶಿಸುವುದು**



# ಹಂತ :1 ಜಾಲತಾಣ ಪ್ರವೇಶಿಸುವುದು

- ಗೂಗಲ್ ಕ್ರೋಮ್/ಫೈರ್ ಫಾಕ್ಸ್ .... ಇತ್ಯಾದಿ ಯಾವುದಾದರೂ ಬ್ರೌಸರ್ ಗಳನ್ನು ತೆರೆಯಬೇಕು .
- <https://pharma.karnataka.tech/> ಈ Url ಗೆ ಭೇಟಿ ನೀಡುವುದು.
- ಜಾಲತಾಣದ ಲಾಗ್ ಇನ್ ಪರದೆ ಕಾಣುತ್ತದೆ.
- ನಿಮ್ಮ user name ಮತ್ತು password ಗಳನ್ನು ನಮೂದಿಸಿ sing in ಬಟನ್ ಕ್ಲಿಕ್ ಮಾಡುವುದು.

# ಹಂತ 1 : ಜಾಲತಾಣ ಪ್ರವೇಶ

ನಿಗದಿತ ಸ್ಥಳಗಳಲ್ಲಿ ಇಲಾಖೆಯಿಂದ ನೀಡಲಾಗಿರುವ USER Name ಮತ್ತು password ಗಳನ್ನು ನಮೂದಿಸಿ

pharma.karnataka.tech/index.php/admin/login

Thank You, See You Later !

Please login to start your session

myid@email.com

\*\*\*\*\*

Sign In

Forgot the password ? Click here

Enter Username and password

Then Click Submit



# ಮೂಲ ಪರದೆ/ಡ್ಯಾಶ್ ಬೋರ್ಡ್

ಯಶಸ್ವಿ ಲಾಗಿನ್ ನಂತರ, ನೀವು ಹೋಮ್ ಸ್ಕ್ರೀನ್ / ಡ್ಯಾಶ್‌ಬೋರ್ಡ್ ಅನ್ನು ನೋಡುತ್ತೀರಿ

➤ ಮುಖ್ಯ ಮೆನುವಿನಲ್ಲಿ ಎರಡು ಬಟನ್ ಗಳನ್ನು ಒಳಗೊಂಡಿದೆ.

- ಔಷಧಿ ಖರೀದಿದಾರರ ಮಾಹಿತಿಯನ್ನು ಸೇರಿಸುವುದು
- ಔಷಧಿ ಖರೀದಿದಾರರ ಮಾಹಿತಿಯನ್ನು ವೀಕ್ಷಿಸುವುದು

ದಯವಿಟ್ಟು ಜಾಲತಾನದ ಚಿತ್ರಗಳು ಮುಂದಿನ ಪಟದಲ್ಲಿನೋಡಿ

# ಮೂಲ ಪರದೆ/ಡ್ಯಾಶ್ ಬೋರ್ಡ್

REPORTING OF SALE OF SPECIFIED MEDICINES information

Add Drug Purchaser Info

View Drug Purchaser Info



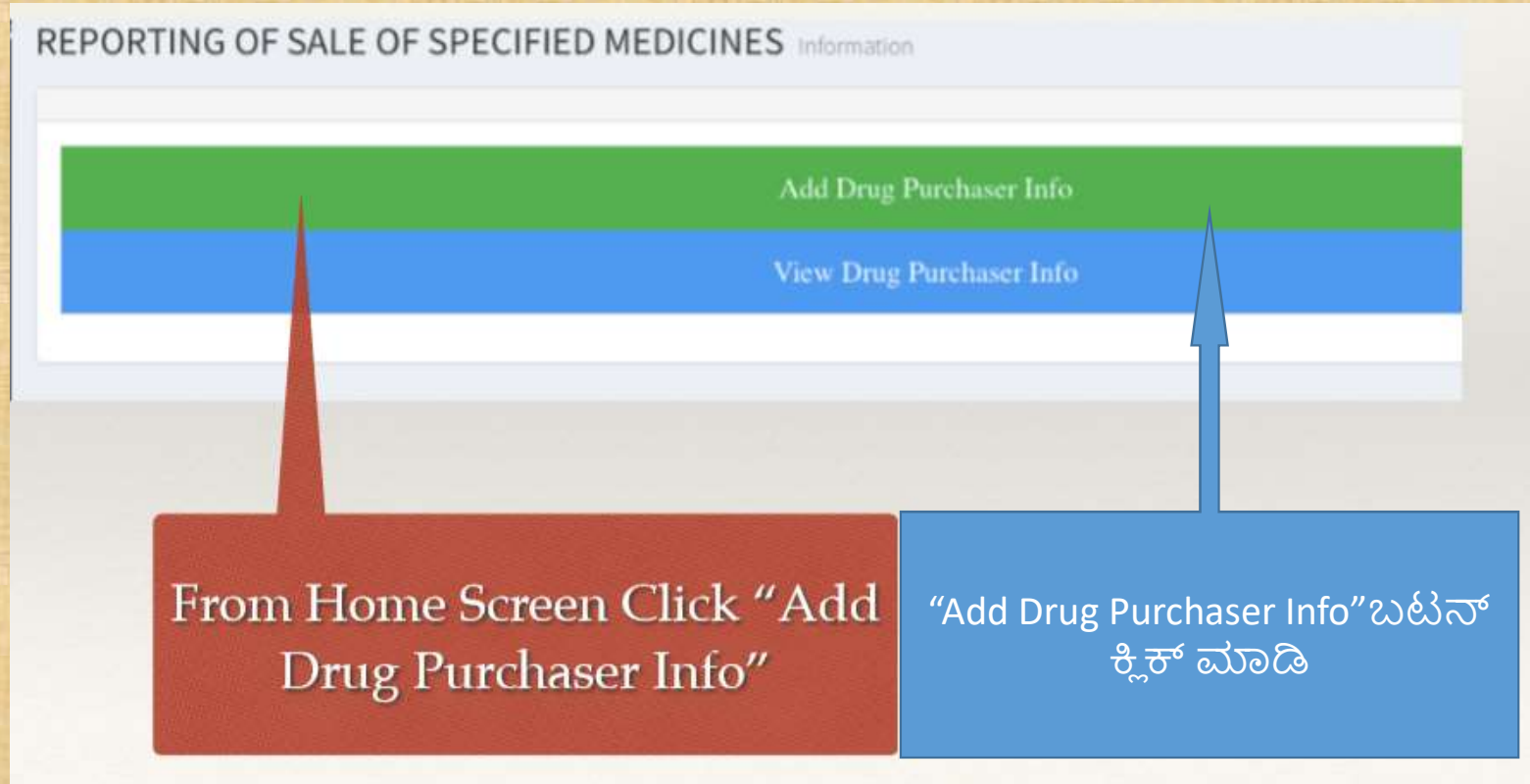
**ಹಂತ 2 : ತಂತ್ರಾಂಶಕ್ಕೆ ಔಷಧಿ ಖರೀದಿದಾರರ  
ಮಾಹಿತಿ ಅಳವಡಿಕೆ**



## ಹಂತ : 2 ಖರೀದಿದಾರರ ಮಾಹಿತಿ ಸೇರಿಸಿ


- ಮೂಲ ಪರದೆಯಿಂದ “Add Drug Purchaser Info” ಬಟನ್ ಕ್ಲಿಕ್ ಮಾಡಿ.
- ಭರ್ತಿ ಮಾಡಬೇಕಾದ ಮಾಹಿತಿಯ ನಮೂನೆ ನೋಡುತ್ತೀರಿ. ಈಗ ನಮೂದಿಸಿ :
  - ಹೆಸರು :
  - ಮೊಬೈಲ್ ಸಂಖ್ಯೆ : (ಹತ್ತು ಅಂಕಿಗಳ ಮೊಬೈಲ್ ಸಂಖ್ಯೆ)
  - ಔಷಧಿಯ ಮಾದರಿ : (ಜ್ವರ (Fever), ಅಲರ್ಜಿ (Allergy), ಕೆಮ್ಮು Cough, ತೀವ್ರ ಉಸಿರಾಟದ ತೊಂದರೆ (SARI) ,ILI
- ತೀವ್ರ ಉಸಿರಾಟದ ತೊಂದರೆ (SARI) ,ILI ಸಮಸ್ಯೆಗಳಿಗೆ ನೀಡಿದ ಔಷಧ ಶಿಫಾರಸ್ಸು ಮಾಡಿದ ಸಂಸ್ಥೆಯ ಮತ್ತು ನೋಂದಣಿ ಸಂಖ್ಯೆ.
- ನಮೂನೆಯನ್ನು ಭರ್ತಿ ಮಾಡಿದ ನಂತರ “Save and Add More,” ಬಟನ್ ಅನ್ನು ಕ್ಲಿಕ್ ಮಾಡಬೇಕು ನಂತರ ಮುಂದಿನ ಖರೀದಿದಾರರ ವಿವರ ನಮೂದಿಸಬಹುದು
- ಈ ದಿನದ ಅಂತಿಮ ವ್ಯವಹಾರದ ಮಾಹಿತಿ ನಮೂದಿಸಿದ ನಂತರ “Save” ಬಟನ್ ಕ್ಲಿಕ್ ಮಾಡಿ .ನಂತರ ನೀವು ಈಗಾಗಲೇ ನಮೂದು ಮಾಡಿರುವ ಎಲ್ಲಾ ಖರೀದಿದಾರರ ದತ್ತಾಂಶದ ವಿವರಗಳನ್ನು ನೋಡಬಹುದು.
- ನಮೂನೆಯಲ್ಲಿ ಖರೀದಿದಾರರ ಮಾಹಿತಿಯನ್ನು ಭರ್ತಿ ಮಾಡುವಾಗ ನಿಖರ ಮಾಹಿತಿಯನ್ನು ನಮೂದಿಸಿ “SAVE” ಬಟನ್ ಕ್ಲಿಕ್ ಮಾಡುವ ಮೊದಲು ಮತ್ತೊಮ್ಮೆ ಪರಿಶೀಲಿಸಿ.

## ಹಂತ:2 ಔಷಧಿ ಖರೀದಿದಾರರ ಮಾಹಿತಿ






## ಹಂತ:2. ಖರೀದಿದಾರರ ಮಾಹಿತಿ ನಮೂನೆ

 Add Medicine Purchasers

[Back To List Data Medicine Purchasers](#)

 Add Medicine Purchasers

Name *	<input type="text"/>
Mobile *	<input type="text" value="10 Digit Mobile Number"/>
Drug Type *	<input type="text" value="** Please select a Drug Type"/>
Registration No. of prescribing establishment	<input type="text" value="Required if drugtype is option(d)"/>

[Back](#) [Save & Add More](#) [Save](#)

## ಹಂತ:2 ಔಷಧಿ ಖರೀದಿದಾರರ ಮಾಹಿತಿ

**Add Medicine Purchasers**

**Name \***

**Mobile \***

**Drug Type \***

**Registration No. of prescribing establishment**

- ✓ \*\* Please select a Drug Type
- A. Fever Drugs
- B. Allergy Drugs
- C. Cough Syrup
- D. Prescription Medicines for ILI / SARI
- E. Fever Drugs and Allergy Drugs (A & B)
- F. Fever Drugs and Cough Syrup (A & C)
- G. Allergy Drugs and Cough Syrup (B & C)
- H. Fever, Allergy drugs and Cough Syrup (A, B & C )

Registration number is required  
in case of option (D)

ಕ್ಯು.ಸಂ.ಡಿ ಗೆ ಔಷಧಿ ಶಿಫಾರಸ್ಸು ಮಾಡಿದ ಸಂಸ್ಥೆ  
/ವ್ಯಾಧ್ಯರ ನೋಂದಣಿ ಸಂಖ್ಯೆ ನಮೂದಿಸಬೇಕು



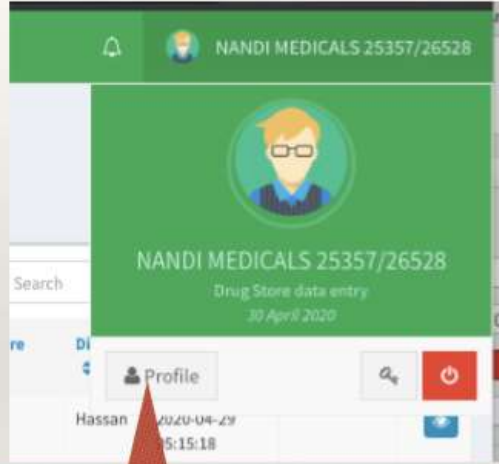
# ನಮೂದಿಸಿದ ಖರೀದಿದಾರರ ವಿವರ ವೀಕ್ಷಣೆ

<div>Sort &amp; Filter</div> <div>Search</div>										
<input type="checkbox"/>	Date	Name	Mobile	Drug Type	Registration No. of prescribing establishment	Drug Store	Drug store code	District	created date	updated date
<input type="checkbox"/>	2020-04-29	test	8989898989	D. Prescription Medicines for ILI / SARI.	testing	NANDI MEDICALS 25357/26528	25357	Hassan	2020-04-29 05:15:18	
	Date	Name	Mobile	Drug Type	Registration No. of prescribing establishment	Drug Store	Drug store code	District	created date	updated date

The list of submission appear after clicking save button

SAVE ಮಾಡಿದ ನಂತರ ನಮೂದಿಸಿದ ಖರೀದಿದಾರರ ವಿವರ ವೀಕ್ಷಣೆ

# ಔಷಧಾಲಯದ ಸ್ವವಿವರ ನಮೂದು ಮಾಡು



Click Profile button at the top right corner in the header

ಔಷಧಾಲಯದ ಸ್ವವಿವರ  
ನಮೂದಿಸಲು ಮುಖ್ಯ  
ಪರದೆಯ ಬಲಭಾಗದ  
ಮೇಲ್ಭಾಗದಲ್ಲಿ ಕ್ಲಿಕ್‌ಕಿರಿ



# ಔಷಧಾಲಯದ ಸ್ವವಿವರ ನಮೂದು ಮಾಡುವುದು ಮಾಡುವ ನಮೂನೆ

The screenshot shows a web form for updating pharmacy details. The form fields are as follows:

Field	Value
Karataka District	Hassan
Karnataka Taluk	SAKALESHPUR
Firm Name	NANDI MEDICALS
Address	S.NO.02, GRAMA PANCHAYATH BLDG, BELUR ROAD , BELAGODU573222
Pincode	573222
Firm Incharge	ANANTHAKUMAR H.N
Number	9449213557
Password	

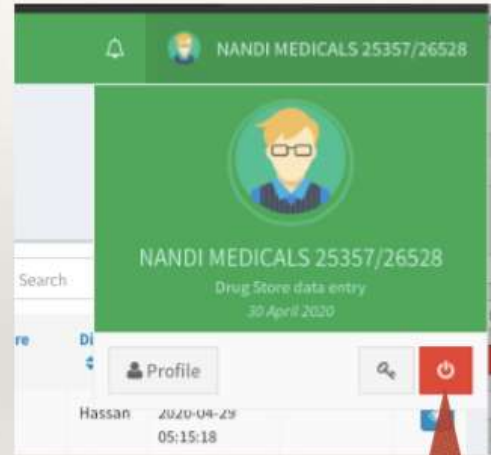
Below the form is a green 'Save' button. Three red callout boxes provide instructions:

- Top right: "You may fill or correct your profile information if needed" (pointing to the form fields).
- Bottom left: "Click save to update" (pointing to the 'Save' button).
- Bottom right: "You may change password" (pointing to the Password field).

Below the Password field, there is a note: "Please leave empty if not change".

ಔಷಧಾಲಯದ ಸ್ವವಿವರದ ಸೇರ್ಪಡೆ/ತಿದ್ದುಪಡಿ , ಗುಪ್ತಾಕ್ಷರದ ಬದಲಾವಣೆ ಇದರಲ್ಲಿ ಈ ನಮೂನೆಯಲ್ಲಿ ಮಾಡುವುದು

# ಜಾಲತಾಣದಿಂದ ಹೊರಬರಲು (ಲಾಗ್ ಔಟ್)



Click logout button from the  
profile area



**ಧನ್ಯವಾದಗಳು**